Този документ е средство за документиране и не обвързва институциите

►B

ДИРЕКТИВА НА СЪВЕТА

от 26 юли 1971 година

относно сближаването на законодателствата на държавите-членки, отнасящи се до общите разпоредби за измервателните уреди и за методите за метрологичен контрол

(71/316/ЕИО)

(ОВ L 202, 6.9.1971 г., стр. 1)

Изменена с

		Официален вестник		
		№	страница	дата
►M1	Директива 72/427/ЕИО на Съвета от 19 декември 1972 година	L 291	156	28.12.1972
►M2	Директива 83/575/ЕИО на Съвета от 26 октомври 1983 година	L 332	43	28.11.1983
►M3	Директива 87/354/ЕИО на Съвета от 25 юни 1987 година	L 192	43	11.7.1987
►M4	Директива 87/355/ЕИО на Съвета от 25 юни 1987 година	L 192	46	11.7.1987
►M5	Директива 88/665/ЕИО на Съвета от 21 декември 1988 година	L 382	42	31.12.1988
►M6	Регламент (ЕО) № 807/2003 на Съвета от 14 април 2003 година	L 122	36	16.5.2003
►M7	Директива 2006/96/ЕО на Съвета от 20 ноември 2006 година	L 363	81	20.12.2006
►M8	Директива 2007/13/ЕО на Комисията от 7 март 2007 година	L 73	10	13.3.2007

Изменена с

►A1	Акт за присъединяване на Дания, Ирландия и Обединеното кралство Великобритания и Северна Ирландия	L 73	14	27.3.1972
►A2	Акт за присъединяване на Гърция	L 291	17	19.11.1979
►A3	Акт за присъединяване на Испания и Португалия	L 302	23	15.11.1985
►A4	Акт за присъединяване на Австрия, Финландия и Швеция	C 241	21	29.8.1994
►A5	Акт относно условията за присъединяване към Европейския съюз на Чешката република, Република Естония, Република Кипър, Република Латвия, Република Литва, Република Унгария, Република Малта, Република Полша, Република Словения и Словашката република и промените в учредителните договори на Европейския съюз	L 236	33	23.9.2003

▼B

ДИРЕКТИВА НА СЪВЕТА

от 26 юли 1971 година

относно сближаването на законодателствата на държавите-членки, отнасящи се до общите разпоредби за измервателните уреди и за методите за метрологичен контрол

(71/316/ЕИО)

СЪВЕТЪТ НА ЕВРОПЕЙСКИТЕ ОБЩНОСТИ,

като взе предвид договора за създаване на Европейската икономическа общност, и по-специално член 100 от него,

като взе предвид предложението на Комисията,

като взе предвид становището на Асамблеята ([1]),

като взе предвид становището на Икономическия и социален комитет ([2]),

като има предвид, че във всяка държава-членка задължителни разпоредби определят техническите характеристики на измервателните уреди и методите за метрологичен контрол; като има предвид, че тези изисквания се различават в отделните държави-членки; като има предвид, че тези разлики препятстват търговията и могат да създадат неравноправни условия за конкуренция в Общността;

като има предвид, че една от целите на контрол във всяка държава-членка е да се дадат уверения на потребителите, че доставяните количества съответстват на платената цена; като има предвид, че следователно целта на настоящата директива не е отмяна на тези форми на контрол, а отстраняването на разликите между правилата, дотолкова доколкото тези разлики представляват затруднение за търговията;

като има предвид, че тези затруднения за установяването и функционирането на общия пазар могат да бъдат намалени и отстранени, ако в държавите-членки се прилагат едни и същи изисквания, които първоначално допълват националните разпоредби, които са в сила, а по-късно, когато са налице необходимите условия, заменят тези разпоредби;

като има предвид, че дори през периода на тяхното съвместно съществуване с националните разпоредби, изискванията на Общността ще дадат възможност на фирмите да произвеждат продукти, които имат уеднаквени технически характеристики и така могат да се пускат на пазара и да се ползват в цялата Общност, след като са минали през ЕИО контрол;

като има предвид, че техническите изисквания на Общността за дизайн и функциониране трябва да гарантират, че уредите дават постоянно измервания, които са достатъчно прецизни с оглед на тяхната цел;

като има предвид, че спазването на техническите изисквания обикновено се потвърждава от държавите-членки преди пускането на измервателните уреди на пазара или преди тяхната първа употреба, а когато е необходимо, и когато те са в употреба като такова потвърждение се осъществява по-специално чрез процедури за одобрение на дизайна и проверка; като има предвид, че за пости-

([1]) ОВ C 45, 10.5.1971 г., стр. 26.
([2]) ОВ C 36, 19. 4.1971 г., стр. 8.

▼B

гането на свободно движение на тези уреди в Общността е необходимо също така да се осигури взаимното признаване на контролите между държавите-членки и да се установят за тази цел подходящи ЕИО процедури за одобрение на дизайна и начална проверка, както и ЕИО методи за метрологичен контрол, в съответствие с настоящата директива и със съответните отделни директиви;

като има предвид, че наличието върху даден измервателен уред или продукт на знаци или маркировки, показващи, че той е минал през съответните форми на контрол показва, че даденият уред или продукт удовлетворява съответните технически изисквания на Общността и че затова, когато уредът или продуктът се внася или се привежда в действие, не е необходимо да се повтаря вече извършеният контрол;

като има предвид, че националните метрологични правила покриват множество категории измервателни уреди и продукти; като има предвид, че настоящата директива трябва да определи общите разпоредби, отнасящи се по-специално до ЕИО дизайн и процедури за одобрение и начална проверка, както и ЕИО методи за метрологичен контрол; като има предвид, че директивите за изпълнение, обхващащи различните категории уреди и продукти, ще установят техническите изисквания относно дизайна, функционирането и точността, контролните процедури и, когато е необходимо, условията, при които техническите изисквания на Общността трябва да заменят националните разпоредби, които са в сила,

ПРИЕ НАСТОЯЩАТА ДИРЕКТИВА:

ГЛАВА I

Основни принципи

▼M2

Член 1

1. а) Настоящата директива, под наименованието „уреди“, предвижда измервателни уреди, частите на тези измервателни уреди, допълнителните устройства и измервателното оборудване.

б) Предвиждат се също и измервателните единици, хармонизацията на методите за измерване и метрологичен контрол и, когато е уместно, необходимите средства за прилагане на тези методи.

в) Това се прилага също за монтирането, методите за измерване, метрологичния контрол и обозначението на количествата предварително опаковани продукти.

2. Никоя държава-членка, на основа на настоящата директива и на специалните директиви във връзка с нея, не може да отказва, да забранява или да ограничава пускането на пазара и/или пускането в употреба на уред или на посочен в параграф 1 продукт, носещ маркировките и/или знаците на ЕИО при условията, предвидени с настоящата директива и със специалните директиви във връзка с посочения уред или продукт.

3. Държавите-членки придават на одобрението за образец на ЕИО и на първоначалната проверка на ЕИО същата стойност, каквато придават на съответните национални мерки.

4. Специалните директиви във връзка с предметите от параграф 1 трябва да определят:

▼M2

— по-специално, процедурите за измерване, характеристиките и техническите изисквания по отношение на конструкцията и функционирането на продуктите, посочени в параграф 1, буква а),

— изискванията по отношение на параграф 1, букви б) и в).

Те могат да фиксират датата, на която съществуващите национални разпоредби се заменят с разпоредбите на Общността.

▼B

ГЛАВА II

ЕИО одобрение на образец

▼M2

Член 2

1. Одобрението за образец на ЕИО на уредите представлява допускането им до първоначална проверка на ЕИО, а когато не е необходима такава първоначална проверка, разрешението за пускането им на пазара и/или за пускането им в употреба. Ако специалната/ите директива/и, валидна/и за даден клас от уреди, освобождава този клас одобрение за образец на ЕИО, уредите от този клас ще се приемат директно за първоначална проверка на ЕИО.

2. Ако наличната апаратура за проверка го позволява, държавите-членки дават одобрение за образец на ЕИО за всеки уред, удовлетворяващ изискванията, определени с настоящата директива и със специалните директиви във връзка със посочените уреди.

3. Заявление за одобрение за образец на ЕИО може да подава само производителят или негов представител, установен в Общността. Заявлението за един и същи уред може да се подава само в една държава-членка.

4. Държавата-членка, издала одобрение за образец на ЕИО, трябва да предприеме необходимите мерки, за да бъде информирана за всички изменения или допълнения към одобрения образец. Тя информира останалите държави-членки за тези изменения.

Измененията или допълненията към одобрен образец трябва да получат допълнително одобрение за образец от страна на държавата-членка, издала одобрение за образец на ЕИО, когато тези промени оказват влияние или могат да окажат влияние върху резултатите от измерването или върху предписаните условия за използване на този уред.

За изменения образец, когато промяната е извършена след изменението или привеждането в съответствие на разпоредбите на настоящата директива или на съответната специална директива по такъв начин, че измененият образец може да бъде одобрен само съгласно новите разпоредби, вместо допълнение към първоначалното удостоверение за ЕИО одобрение за образец, се дава ново ЕИО одобрение за образец.

5. Държавите-членки издават одобрение за образец на ЕИО съгласно разпоредбите на настоящата директива и на съответните специални директиви.

▼B

Член 3

Когато ЕИО одобрение за образец е дадено за помощно оборудване, това одобрение конкретизира:

— образците на уреда, към които може да бъде прикачено това оборудване или в които то може да бъде вграждано,

— общите условия за цялостното функциониране на уредите, за които оборудването е одобрено.

▼M2

Член 4

Когато уредът е преминал успешно прегледа за одобрение за образец на ЕИО, предвиден в настоящата директива и в специалните директиви във връзка с него, държавите-членки, извършили този преглед, издават удостоверение за одобрение за образец на ЕИО и го изпращат на заявителя. В случаите, предвидени в член 11 или в специална директива, заявителят трябва, а във всички случаи може да сложи или да нареди да бъде сложен на всеки уред, съответстващ на одобрения образец, знакът за одобрение на ЕИО, указан в това удостоверение.

Член 5

1. Одобрението за образец на ЕИО е валидно 10 години. Този срок може да се удължава с нови периоди от 10 години: няма ограничение за броя на уредите, които могат да се произвеждат съгласно одобрения образец.

Одобренията за образец на ЕИО, издадени въз основа на разпоредбите на настоящата директива и на специалната директива, не могат да се удължават след датата на влизане в сила на изменията в или привеждането в съответствие на настоящите разпоредби на Общността, в случаите когато одобрението за образец на ЕИО не би могло да бъде получено въз основа на новите разпоредби.

Когато срокът на одобрението за образец на ЕИО не е удължен, това одобрение продължава да бъде в сила спрямо уреди на ЕИО, които вече са в употреба.

2. Когато се използват нови техники, които не са предвидени в специална директива, може да се даде одобрение за образец на ЕИО с ограничен ефект след предварителни консултации с останалите държави-членки.

То може да съдържа следните ограничения:

— ограничение за броя на уредите, за които се отнася одобрението,

— задължение да се уведомят компетентните органи за местата на инсталиране,

— ограничения относно употребата,

— специални ограничения относно използвания метод.

То не може да се даде, ако:

— не е влязла в сила специална директива за тази категория уреди,

— е налице нарушение на максималните допустими грешки, определени в специалните директиви.

Срокът на валидност на такова одобрение е до две години. Той може да се удължи най-много с три години.

▼M2

3. Държавата-членка, която е издала ограниченото одобрение за образец на ЕИО, посочено в параграф 2, подава заявление за привеждане в съответствие с техническия прогрес на приложенията към настоящата директива, когато е необходимо, и на специалните директиви, съгласно процедурата, предвидена в член 18, веднага щом установи, че е приемлив нов метод.

▼B

Член 6

Когато ЕИО одобрение за образец не се изисква за категория уреди, които отговарят на изискванията на отделна директива, производителят може, на своя собствена отговорност, да прикачи към уредите от тази категория специалния знак, описан в точка 3.3. от приложение I.

Член 7

1. Държавата-членка, която е предоставила ЕИО одобрение за образец, може да го оттегли:

а) ако уредите, за които е дадено това одобрение, не отговарят на одобрения образец или на разпоредбите на съответната отделна директива;

б) ако метрологичните изисквания, конкретизирани в удостоверението за одобрение или в разпоредбите на ►M2 член 5, параграф 2 ◄ не са спазени;

▼M2

в) ако установи, че одобрението е дадено по неправилен начин.

▼B

2. Държавите-членки, които са дали ЕИО одобрение за образец, трябва да го оттеглят, ако уредите, конструирани в съответствие с одобрения образец, покажат по време на употребата си дефект от общо естество, който ги прави непригодни за употребата им по предназначение.

3. Ако тази държава-членка е информирана от друга държава-членка за наличието на един от случаите, обхванати от параграфи 1 и 2, тя също така взема мерките, упоменати в тези параграфи, след консултиране с тази друга държава-членка.

4. Държава-членка, която декларира, че случаят упоменат в параграф 2, е възникнал, може да забрани пускането на пазара и употребяването на въпросните уреди до по-нататъшно уведомление. Тя информира незабавно другите държави-членки и Комисията като посочва причините, на които се основава нейното решение. Същата процедура се прилага в случаите, упоменати в параграф 1 с оглед на уредите, които са били освободени от начална ЕИО проверка, ако производителят, след надлежно предупреждение, не приведе уредите в съответствие с одобрения образец или с изискванията на съответните отделни директиви.

5. Ако държавата-членка, която е дала одобрението, оспори, че е налице случаят, упоменат в параграф 2, за който тя е била информирана, или оспорва, че мерките, взети съгласно параграф 4, са оправдани, засегнатите държави-членки се стремят да уредят спора.

Комисията се информира и, при необходимост, провежда необходимите консултации с цел постигане на уреждане на спора.

▼B

ГЛАВА III

Начална проверка

Член 8

▼M2

1. а) ЕИО първоначалната проверка включва преглед на нов или преработен уред и потвърждение на съответствието му с одобрения образец и/или с изискванията на настоящата директива и специалните директиви, отнасящи се до въпросния уред; то се удостоверява със знака за ЕИО първоначална проверка.

б) ЕИО първоначалната проверка на уредите може да се извърши по друг начин, освен чрез проверка на устройството, в случаите, предвидени в специалните директиви, и съгласно приетите процедури.

▼B

2. Ако имат необходимото оборудване, държавите-членки извършват началната ЕИО проверка на предадените уреди като имащи измервателните характеристики и като удовлетворяващи изискванията за техническа конструкция и функциониране, изложени в отделната директива относно тази категория уреди.

3. В случая с уреди, които носят началната ЕИО верификационна маркировка, наложеното съгласно ►M2 Член 1, параграф 2 ◄ на държавите-членки задължение, трае до края на годината, която следва онази година, в която е прикачен първоначалният ЕИО верификационен знак, освен ако отделна директива не разпорежда по-дълъг период.

▼M2

Член 9

1. При представяне на уред за ЕИО първоначална проверка държавата-членка, извършваща прегледа, определя:

а) дали уредът не принадлежи към клас, освободен от одобрение за образец на ЕИО, и ако това е така, дали отговаря на техническите конструктивни и функционални изисквания, определени в специалните директиви, отнасящи се до този уред;

б) дали уредът е получил одобрение за образец на ЕИО, и ако това е така — дали отговаря на одобрения образец и на специалните директиви, отнасящи се до този уред, които са в сила на датата на издаването на това одобрение за образец на ЕИО.

2. Прегледът, извършен при първоначалната проверка на ЕИО, се отнася по-специално, съгласно специалните директиви, до:

— метрологичните характеристики,

— максимално допустимите грешки,

— конструкцията, доколкото същата гарантира, че измервателните характеристики няма значително да се влошат при нормални условия на употреба,

— наличието на предписаните надписи и табелки с маркировки или разпоредби за маркировка от проверката на ЕИО.

Член 10

Когато уредът е преминал успешно ЕИО първоначалната проверка, съгласно изискванията на настоящата директива и на специалните директиви, върху този уред се поставят частичните или окончателни маркировки за проверка на ЕИО, описани в приложение

▼M2

II към настоящата директива, на отговорност на държавата-членка, съгласно условията и реда, определени в това приложение.

▼B

Член 11

Когато начална ЕИО проверка не се изисква за дадена категория уреди, които отговарят на изискванията на отделна директива, производителят поставя на своя отговорност на уредите от тази категория специалния символ, описан в точка 3.4. от приложение I.

ГЛАВА IV

Разпоредби, отнасящи се както за ЕИО одобрение на образеца, така и до началната ЕИО проверка

Член 12

Държавите-членки предприемат всички необходими мерки за предотвратяването на употребата върху уредите на знаци или надписи, които биха могли да бъдат объркани с ЕИО знаци или маркировки.

▼M2

Член 13

Всяка държава-членка уведомява останалите държави-членки и Комисията за услугите, агенциите и институтите, които са надлежно упълномощени да извършват прегледите, предвидени в настоящата директива и в специалните директиви, да издават сертификати за ЕИО одобрение за образец и да поставят маркировките за ЕИО първоначална проверка.

▼B

Член 14

Държавите-членки могат да изискват предписаните надписи да бъдат направени на техния официален език или езици.

ГЛАВА V

Контрол на уредите в употреба

▼M2

Член 15

Специалните директиви определят точно изискванията за проверка на намиращите се в употреба уреди, които носят маркировките и знаците на ЕИО и по-специално, максималните грешки, разрешени при работа. Ако националните разпоредби относно уредите, които не носят знаците и маркировките на ЕИО, поставят по-малко строги изисквания, последните могат да служат като критерии за проверка.

▼M2

ГЛАВА VI

Привеждане на директивите в съответствие с техническия прогрес

Член 16

Измененията, необходими за привеждане в съответствие с техническия прогрес на приложенията към настоящата директива и приложенията към специалните директиви, упоменати в член 1, се приемат съгласно процедурата, предвидена в член 18. Въпреки това, тази процедура не се отнася за главата, отнасяща се до установените имперски единици от приложението към директивата за измервателните единици и приложенията, отнасящи се до количествения диапазон на предварително опакованите количества продукти, към директивите за предварително опаковани продукти.

Член 17

1. Създава се Комитет за адаптиране към техническия прогрес на директивите, упоменати в член 16 (наричан по-долу „Комитетът“). Той се състои от представители на държавите-членки, като за председател се назначава представител на Комисията.

▼M6

_____

Член 18

1. Комисията се подпомага от Комитета за адаптиране към техническия напредък на директивите, посочени в член 16.

2. Когато се прави позоваване на настоящия член, се прилагат членове 5 и 7 от Решение 1999/468/ЕО ([1]).

Срокът, предвиден в член 5, параграф 6 от Решение 1999/468/ЕО, е три месеца.

3. Комитетът приема свой процедурен правилник.

▼M2

ГЛАВА VII

▼B

Заключителни разпоредби

Член ►M2 *19* ◄

Всички решения, взети съгласно разпоредбите, приети в изпълнение на настоящата директива и на отделните директиви относно въпросните уреди и които отказват предоставянето или удължаването на ЕИО одобрение за образец, оттеглянето на такова одобрение, отказването на извършване на първоначална ЕИО проверка или ►M2 забраняваща пускането на пазара и пускането в употреба ◄, упоменават причините, на които се основават. Такъв отказ, оттегляне или забрана се съобщава на засегнатата страна, която в същото време бива информирана и за средствата за защита, които са налични за нея според законите, които са в сила в държавите-членки, както и за сроковете, предоставени за упражняването на такива средства за съдебна защита.

([1]) ОВ L 184, 17.7.1999, стр. 23.

▼**B**

Член ►**M2** *20* ◄

1. Държавите-членки привеждат в сила законовите, подзаконовите и административните разпоредби, нужни за спазването на настоящата директива в рамките на осемнадесет месеца от нейната нотификация и незабавно информират Комисията за това.

2. Държавите-членки предоставят на Комисията текста на основните разпоредби от вътрешното законодателство, които приемат в областта, уредена с настоящата директива.

Член ►**M2** *21* ◄

Адресати на настоящата директива са държавите-членки.

▼B

ПРИЛОЖЕНИЕ I

ЕИО ОДОБРЕНИЕ ЗА ОБРАЗЕЦ

1. **Заявление за ЕИО одобрение за образец.**

1.1. Заявлението и свързаната с него кореспонденция се съставя на официален език в съответствие със законите на държавата, към която се отправя заявлението. Държавата-членка има правото да изиска приложените документи да бъдат написани също на същия официален език.

Заявителят изпраща едновременно на всички държави-членки копие от своето заявление.

1.2. Заявлението съдържа следната информация:

— името и адреса на производителя или на фирмата, или на негов или нейн оправомощен представител или пък на заявителя,

— категорията уред,

— употребата му по предназначение,

— измервателните характеристики,

— търговското обозначение, ако има такова, или типа.

1.3. Заявлението се придружава от необходимите за неговата оценка документи в два екземпляра, и по-специално:

1.3.1. Описание по-специално на:

— устройството и действието на уреда,

— Защитните меркн, осигуряващи правидния процес на работа,

— средствата за регулиране и настройка,

— местата, предназначени за:

— верификационни обозначения,

— печати (когато е необходимо).

1.3.2. Скици на общото устройство и, където е необходимо, детайлни скици на важните съставни части.

1.3.3. Схема, която илюстрира принципите на действие и, когато е необходимо, снимка.

1.4. Заявлението се придружава, при необходимост, от документи относно вече предоставените национални одобрения.

2. **Проверка за ЕИО одобрение.**

2.1. Проверката включва:

2.1.1. Изучаване на документите и проверка на измервателните характеристики на образеца в лабораториите на метрологичната служба, в одобрени лаборатории или на мястото на производство, доставка или инсталиране.

2.1.2. Ако измервателните характеристики на образеца са известни в детайли, се прави само проверка на подадените документи.

2.2. Проверката обхваща цялостното действие на уреда при нормални условия на употреба. При такива условия уредът трябва да поддържа изискваните измервателни характеристики.

2.3. Видът и обхватът на проверката, спомената в 2.1., може да бъде уточнен от отделни директиви.

2.4. Метрологичната служба може да изиска от заявителя да предостави на разположение стандартите и подходящите средства като материали и помощен персонал за провеждането на тестовете за одобрение.

▼B

3. **ЕИО сертификат и знак за одобрение.**

3.1. Сертификатът дава резултатите от проверката на образеца и уточнява другите изисквания, които трябва да бъдат изпълнени. Той се придружава от описания, скици и диаграми, необходими за идентифицирането на образеца и обясняването на неговото действие. Знакът за одобрение, упоменат в член 4 от настоящата директива, е стилизирана буква **ε** и съдържа:

▼A1

— в горната част главната буква за означаване на държавата, издала одобрението ►A3 B за Белгия, D за Германия, DK за Дания, E за Испания, F за Франция, ►M3 EL за Гърция ◄, I за Италия, IRL за Ирландия, L за Люксембург, NL за Нидерландия, P за Португалия, UK за Обединеното кралство ►A4 , A за Австрия, S за Швеция, FI за Финландия ◄ ►A5 , CZ за Чешката република, EST за Естония, CY за Кипър, LV за Латвия, LT за Литва, H за Унгария, M за Малта, PL за Полша, SI за Словения, SK за Словашката република ◄ ►M7 , България, RO за Румъния ◄) ◄ и означаване на г.та на одобрението,

▼B

— в долната част, обозначение, което се определя от метрологичната служба, дала одобрението (идентификационен номер).

Пример за такъв знак за одобрение е даден в точка 6.1.

3.2. В случай на ограничено ЕИО одобрение, буква P със същите размери като стилизираната буква **ε**, се поставя пред тази буква.

Пример за такова ограничено одобрение е даден в точка 6.2.

▼M2

3.3. Знакът, посочен в член 6 от настоящата директива, е същият като знака за одобрение на ЕИО, с изключение на това, че стилизираната буква „E“ е обърната симетрично по отношение на вертикалната ос, и не съдържа никакви други знаци, освен ако специалните директиви не предвиждат друго.

Пример за този знак е даден в точка 6.3.

▼B

3.4. Знакът, споменат в Член 11 от настоящата директива, е същият като знака за ЕИО одобрение в шестоъгълник.

Пример за такъв знак е даден в точка 6.4

3.5. Знаците, посочени в предходните точки и прикачени от производителя в съответствие с разпоредбите на директивата, трябва да бъдат прикачени на видно място на всеки уред и на цялото помощно оборудване, подадено за проверка, и трябва да са четими и незаличими. Ако тяхното прикрепяне представлява технически проблем, изключения могат да се правят в отделни директиви или да се приемат след постигането на съгласие между метрологичните служби на държавите-членки.

4. **Депозиране на уред образец.**

В случаите, споменати в отделни директиви, службата, предоставила одобрението, може, ако сметне това за необходимо, да изиска депозирането на образец на уреда, за който е дадено одобрение. Вместо образеца на уреда службата може да оторизира депозирането на части от уреда, на модели или на скици, и споменава това в ЕИО сертификата за одобрение.

5. **Известие за одобрение.**

▼M5

_____

▼B

5.2. В същото време, в което се уведомява засегнатата страна, копия от ЕИО сертификата за одобрение се изпращат на Комисията и на другите държави-членки; последните могат също така да получат копия от докладите на метрологичните проверки, ако желаят.

▼**B**

5.3. Оттеглянето на ЕИО одобрението на образеца, както и други съобщения относно степента и валидността на ЕИО одобрението за образец, подлежат на същата процедура на известяване като упоменатата в точки ►**M5** ——————— ◄ и 5.2.

5.4. Държава-членка, която откаже да даде ЕИО одобрение за образец, информира за своето решение другите държави-членки и Комисията.

6. **Знаци, отнасящи се до ЕИО одобрение за образец.**

6.1. *Знак на ЕИО одобрение за образец.*

Пример:

ЕИО одобрение за образец, предоставен от метрологичната служба на Федерална република Германия през 1971 г. (виж точка 3.1., първо тире).
Идентификационен номер на ЕИО одобрение за образец (виж точка 3.1., второ тире).

6.2. *Знак на ЕИО ограничено одобрение за образец*

(виж точка 3.2.)

Пример:

ЕИО ограничено одобрение за образец, предоставено от метрологичната служба на Федерална република Германия през 1971 г.
Идентификационен номер на ЕИО ограничено одобрение за образец.

▼**M2**

6.3. *Знак за освобождаване от ЕИО одобрение за образец*

(виж точка 3.3)

Пример:

▼**B**

6.4. *Знак за освобождаване от ЕИО одобрение за образец*

(виж точка 3.4.)

Пример:

ЕИО одобрение за образец, предоставено от метрологичната служба на Федерална република Германия през 1971 г.
Идентификационен номер на ЕИО одобрение за образец.

▼B

ПРИЛОЖЕНИЕ II

ЕИО НАЧАЛНА ПРОВЕРКА

1. **Общи положения.**

1.1. Началната ЕИО проверка може да се извърши на един или повече (обикновено два) етапа.

1.2. Според разпоредбите на отделните директиви:

1.2.1. Началната ЕИО проверка се извършва в един етап относно уреди, които представляват едно цяло при напускането си на фабриката, т.е. уреди, които теоретично могат да бъдат прехвърлени до мястото на своето инсталиране, без да трябва първо да бъдат разглобени.

1.2.2. Първоначалната ЕИО проверка се извършва на два или повече етапа за уреди, чието правилно функциониране зависи от условията, при които те са инсталирани или използвани.

1.2.3. Първият етап от процедурата на проверка трябва да гарантира по-специално, че уредът съответства на одобрения образец или, в случая с уреди, освободени от одобрение на образеца, че те отговарят на съответните разпоредби.

2. **Място на първоначалната ЕИО проверка.**

2.1. Ако отделните директиви не уточняват мястото, където трябва да се извърши проверката, уредите, които трябва да бъдат проверени само на един етап, се проверяват на мястото, избрано от съответната метрологична служба.

2.2. Уредите, които трябва да бъдат проверени на два или повече етапа, се проверяват от териториално компетентната метрологична служба.

2.2.1. Последният етап на проверката трябва да бъде на мястото на инсталиране.

2.2.2. Другите етапи на проверката се извършват според изложеното в точка 2.1.

2.3. По-специално, когато проверката става извън службата за проверяване, метрологичната служба, която извършва проверката, може да изиска от заявителя:

— да предостави на нейно разположение стандартите и подходящи средства като материали и помощен персонал за завършването на проверката,

— да предостави копие от ЕИО сертификата за одобрение.

3. **ЕИО маркировки за начална проверка.**

3.1. *Описание на ЕИО маркировките за начална проверка.*

3.1.1. Според разпоредбите на отделни директиви, ЕИО маркировките за начална проверката, прикрепени съобразно точка 3.3., са следните:

3.1.1.1. Окончателната ЕИО верификационна маркировка се състои от два щемпела:

а) първият се състои от буквата „e“, съдържаща:

▼A1

— в горната половина главната буква за означаване на държавата, издала одобрението ►A3 (B за Белгия, D за Германия, DK за Дания, E за Испания, F за Франция, ►M3 EL за Гърция ◄, I за Италия, IRL за Ирландия, L за Люксембург, NL за Нидерландия, P за Португалия, UK за Обединеното кралство ►A4 , A за

▼A1

Австрия, S за Швеция, FI за Финландия ◄ ►A5 , CZ за Чешката република, EST за Естония, CY за Кипър, LV за Латвия, LT за Литва, H за Унгария, M за Малта, PL за Полша, SI за Словения, SK за Словашката република ◄ ►M7 , BG pentru Bulgaria, RO pentru România ◄) ◄, придружена, доколкото е необходимо, от една или две цифри, уточняващи териториалното или функционалното подразделение,

▼B

— в долната половина, идентификационният номер на проверяващия агент или служба;

б) вторият щемпел се състои от последните две цифри на годината на проверката, в шестоъгълник.

3.1.1.2. Маркировката за ЕИО частична проверка се състои само от първия щемпел. Тя служи също така за печат.

3.2. *Форма и размери на маркировките.*

3.2.1. Приложените скици показват формата, размерите и вида на буквите и цифрите за ЕИО маркировки за начална проверка, изложени в точка 3.1.; първите две скици показват различните части на щемпела, третата е пример за щемпел. Дадените в скиците размери са относителни величини; те са функция на диаметъра на кръга, описан около малката буква „e“ и около полето на шестоъгълника. Действителните диаметри на кръговете, описани около обозначенията са 1,6 мм, 3,2 мм, 6,3 мм, 12,5 мм.

▼M7

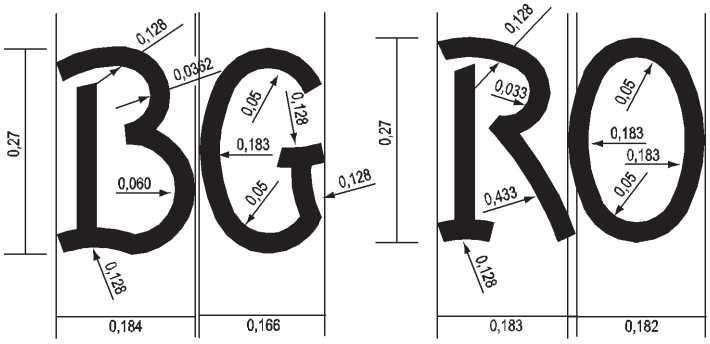

▼B

3.2.2. Метрологичните служби на държавите-членки взаимно обменят оригиналните скици на обозначенията за ЕИО начална проверка, съответстващи на моделите в приложените скици.

3.3. *Прикрепяне на маркировките.*

3.3.1. Окончателното ЕИО верификационно обозначение се прикрепя към съответното място на уреда, когато последният е напълно проверен и е признат за съответстващ на ЕИО изискванията.

3.3.2. Обозначението за частична ЕИО проверка се прикрепя:

3.3.2.1. Когато проверката е направена на няколко етапа за уреда или част от уреда, която изпълнява условията, изложени за операции, различни от онези на мястото на инсталиране, на мястото, където е прикачен щемпелът дата или на което и да е друго място, определено в отделните директиви.

▼**B**

3.3.2.2. При всички случаи като печат, на местата, уточнени в отделните директиви.

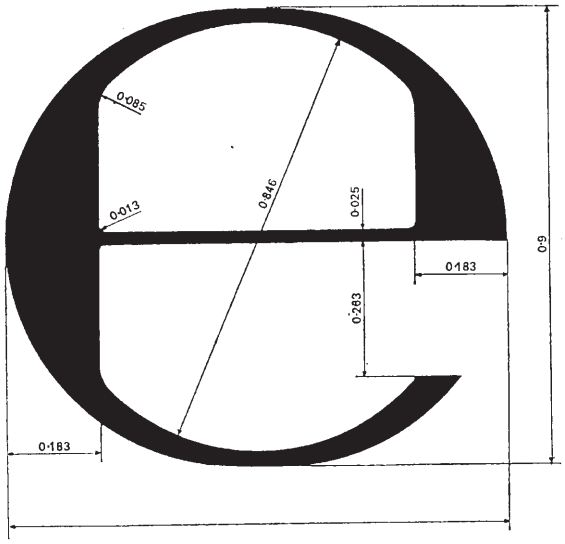

▼**B**

►(1) **M1**

►(2) (3) **M4**

►(4) **M8**

▼B

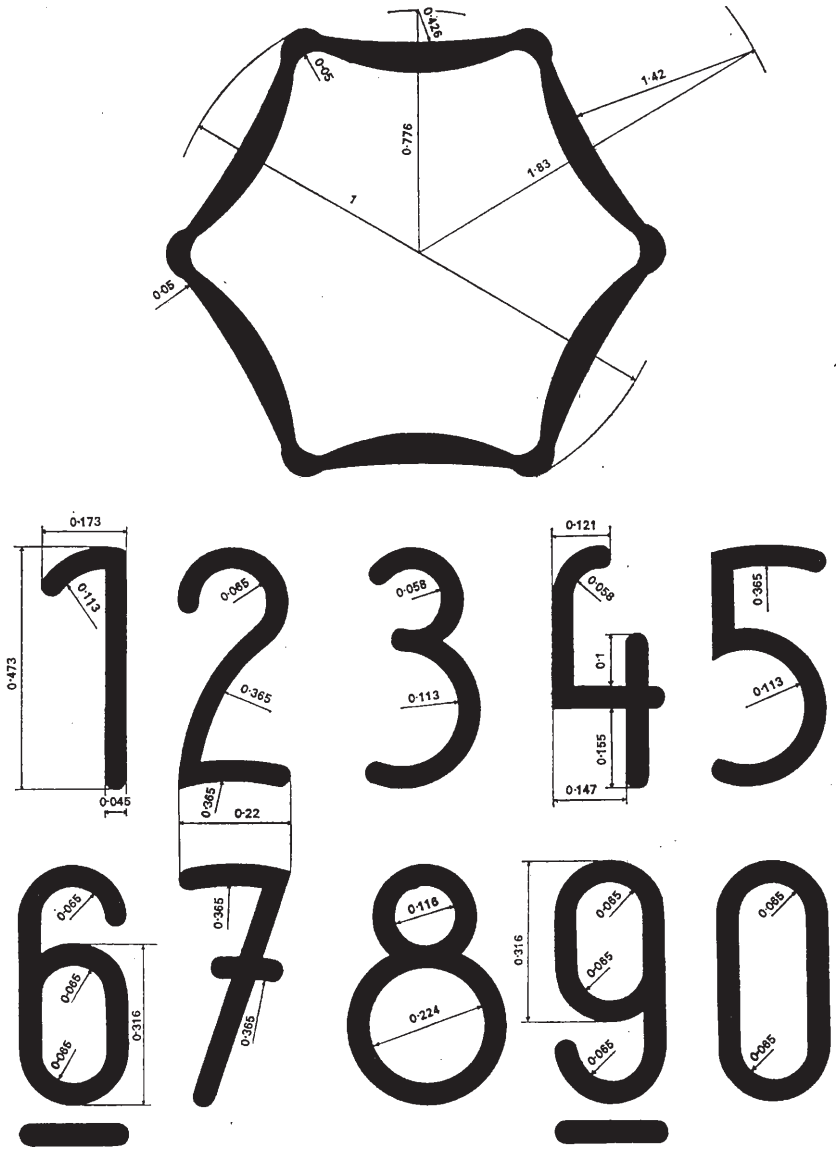
0·125
0·05
1·42
0·776
1·83
1
0·05
0·173
0·113
0·473
0·045
0·065
0·365
0·365
0·22
0·058
0·113
0·121
0·058
0·1
0·155
0·147
0·365
0·113
0·065
0·065
0·065
0·316
0·365
0·365
0·116
0·224
0·316
0·065
0·065
0·065
0·065
0·065

▼B